


E-Learning: ВОЗМОЖНОСТИ ДЛЯ ЭФФЕКТИВНЫХ КОММУНИКАЦИЙ

Практический семинар для
преподавателей вузов
25-29 Августа, 2020



“Развлечёба” или как превратить учебу в игру

Пошаговая инструкция Google Quiz



Шаг 1- Ver 1. - Создать задание с тестом

×

Задание

Создать задание

Название

Инструкции (необязательно)

Добавить

Создать

Blank Quiz

Google Формы

Для кого

Workshop fo...

Все учащиеся

Категория оценок

Баллы

Без катего...

100

Срок сдачи


Срок сдачи не задан

Тема

Без темы

Критерий оценки

Критерий оценки



Шаг 2- Открываем бланк для квиза

× Задание

Создать задание

Название

Инструкции (необязательно)

Добавить

Создать

Blank Quiz
Google Формы

Для кого

Workshop fo...

▼

Все учащиеся

▼

Категория оценок

Без катего...

▼

Баллы

100

▼

Срок сдачи

Срок сдачи не задан

▼

Тема


Без темы

▼

Критерий оценки

+

 Критерий оценки



Шаг 3: Обзор

здесь отслеживаем
сохранение документа

здесь ВАЖНЫЕ настройки

Blank Quiz

Все изменения сохраняются
на Диске

Отправить

тут
прописываем
название

Blank Quiz

Описание

здесь прописываем
условия теста, и
инструкции к действию:
что за тест, что с ним
делать, как он работает,
когда его нужно сдать,
сколько времени на сдачу
теста итд.

Untitled Question

Один из списка

Option 1

Добавить вариант или [добавить вариант "Другое"](#)

Ответы (0 баллов)

Обязательный вопрос

добавить вопрос
импортировать вопрос
текст, описание
картинка
видео
добавить раздел

здесь поле для вопросов,
и типы вопросов, которые
можно настраивать

Шаг 4: Конструируем тест/квиз

Вопрос 1

☐ Один из списка

☐ Вариант 1

☐ Вариант 2

☐ Вариант 3

☐ Другое...

☐ Добавить вариант

☒ Ответы (0 баллов)

Обязательный вопрос ☒

Вопрос 2

☒ Несколько из списка

☐ Вариант 1

☐ Вариант 2


☐ Вариант 3

☐ Другое...

☐ Добавить вариант

☒ Ответы (0 баллов)

Обязательный вопрос ☒



Шаг 4: Конструируем тест/квиз

Вопрос 3

Раскрывающийся список

1. Вариант 1
2. Вариант 2
3. Вариант 3
4. Вариант 4
5. Добавить вариант

☒ Ответы (0 баллов)

Обязательный вопрос ☒

Вопрос 4 *

Добавить файл

Вопрос 4

Загрузка файлов

Разрешить только определенные типы файлов ☐


Максимальное количество файлов 1

Максимальный размер файла 10 МБ

Через эту форму можно принять файлы общим объемом максимум 1 ГБ. [Изменить](#)

☒ Ответы (0 баллов)

Обязательный вопрос ☒



Шаг 4: Ответы

Вопрос 2

☒ Несколько из списка

☐ Вариант 1

☐ Вариант 2

☐ Вариант 3

☐ Другое...

☐ Добавить вариант

☒ Ответы (0 баллов)

Обязательный вопрос ☒

кликаем на ответы и настраиваем
правильный ответ

Выберите верные варианты:

Вопрос 1 1 балл.

☐ Вариант 1

☒ Вариант 2

☐ Вариант 3

[Добавить пояснение](#)

Готово

Шаг 4: Конструируем тест/квиз

Вопрос 5

Шкала

Описание

1 10

1 плохо

10 хорошо

Ответы (0 баллов)


Обязательный вопрос

Вопрос 5 *

Описание

1 2 3 4 5 6 7 8 9 10

плохо ○ ○ ○ ○ ○ ○ ○ ○ ○ ○ хорошо



Шаг 4: Конструируем тест/квиз

Вопрос 6

Сетка (множественный выбор)

Строки		Столбцы
1. Ряд 1	×	<input type="radio"/> Вариант 1
2. Ряд 2	×	<input type="radio"/> Столбец 2
3. Ряд 3	×	<input type="radio"/> Столбец 3
4. Добавить строку		<input type="radio"/> Добавить столбец

☒ Ответы (0 баллов)

Требовать обязательное заполнение всех строк

Показать

Описание


По одному ответу на столбец

Перемешать строки

Вопрос 6 *

Тут может быть описание к вопросу

	Вариант 1	Столбец 2	Столбец 3
Ряд 1	<input type="radio"/>	<input type="radio"/>	<input type="radio"/>
Ряд 2	<input type="radio"/>	<input type="radio"/>	<input type="radio"/>
Ряд 3	<input type="radio"/>	<input type="radio"/>	<input type="radio"/>



Шаг 4: Конструируем тест/квиз

Вопрос 7

тут тоже может быть описание вашего вопроса

Сетка флажков

Строки		Столбцы
1. Ряд 1	×	<input type="checkbox"/> Вариант 1
2. Ряд 2	×	<input type="checkbox"/> Столбец 2
3. Ряд 3	×	<input type="checkbox"/> Столбец 3
4. Добавить строку		<input type="checkbox"/> Добавить столбец

☒ Ответы (0 баллов)

Требовать обязательное заполнение всех строк ☒


Показать

- ☒ Описание
- ☒ По одному ответу на столбец
- ☒ Перемешать строки

Вопрос 7 *

тут тоже может быть описание вашего вопроса

	Вариант 1	Столбец 2	Столбец 3
Ряд 1	<input type="checkbox"/>	<input type="checkbox"/>	<input type="checkbox"/>
Ряд 2	<input type="checkbox"/>	<input type="checkbox"/>	<input type="checkbox"/>
Ряд 3	<input type="checkbox"/>	<input type="checkbox"/>	<input type="checkbox"/>



Шаг 4: Конструируем тест/квиз

Вопрос 7

тут тоже может быть описание вашего вопроса

Сетка флажков

Строки		Столбцы
1. Ряд 1	×	<input type="checkbox"/> Вариант 1
2. Ряд 2	×	<input type="checkbox"/> Столбец 2
3. Ряд 3	×	<input type="checkbox"/> Столбец 3
4. Добавить строку		<input type="checkbox"/> Добавить столбец

☒ Ответы (0 баллов)

Требовать обязательное заполнение всех строк ☒


Показать

- ☒ Описание
- ☒ По одному ответу на столбец
- ☒ Перемешать строки

Вопрос 7 *

тут тоже может быть описание вашего вопроса

	Вариант 1	Столбец 2	Столбец 3
Ряд 1	<input type="checkbox"/>	<input type="checkbox"/>	<input type="checkbox"/>
Ряд 2	<input type="checkbox"/>	<input type="checkbox"/>	<input type="checkbox"/>
Ряд 3	<input type="checkbox"/>	<input type="checkbox"/>	<input type="checkbox"/>



Шаг 4: Конструируем тест/квиз

Дата рождения, или любая другая дата, которую к примеру студент должен был запомнить....

Дата

Тут тоже можете дать описание, например ответ на этот вопрос не 1 балл, а 0.5 баллов...

День, месяц, год

Время

☒ Ответы (0 баллов)

Обязательный вопрос

Показать

✓ Описание

✓ Добавить время

✓ Добавить год

Вопрос


☐ Вариант 1

Дата рождения, или любая другая дата, которую к примеру студент должен был запомнить....

Тут тоже можете дать описание, например ответ на этот вопрос не 1 балл, а 0.5 баллов...

День, месяц, год

Время



Шаг 4: Конструируем тест/квиз

Раздел 2 из 2

Новый раздел

Это второй раздел, тут за ответы на вопросы студент получается по 2 балла за каждый правильный вопрос, и 0 за каждый не верный ответ.

Вопрос

тут пошли вопросы по новой

Краткий ответ

☒ Ответы (0 баллов) ☐ Обязательный вопрос

Текст (строка)


Вопрос

тут пошли вопросы по новой

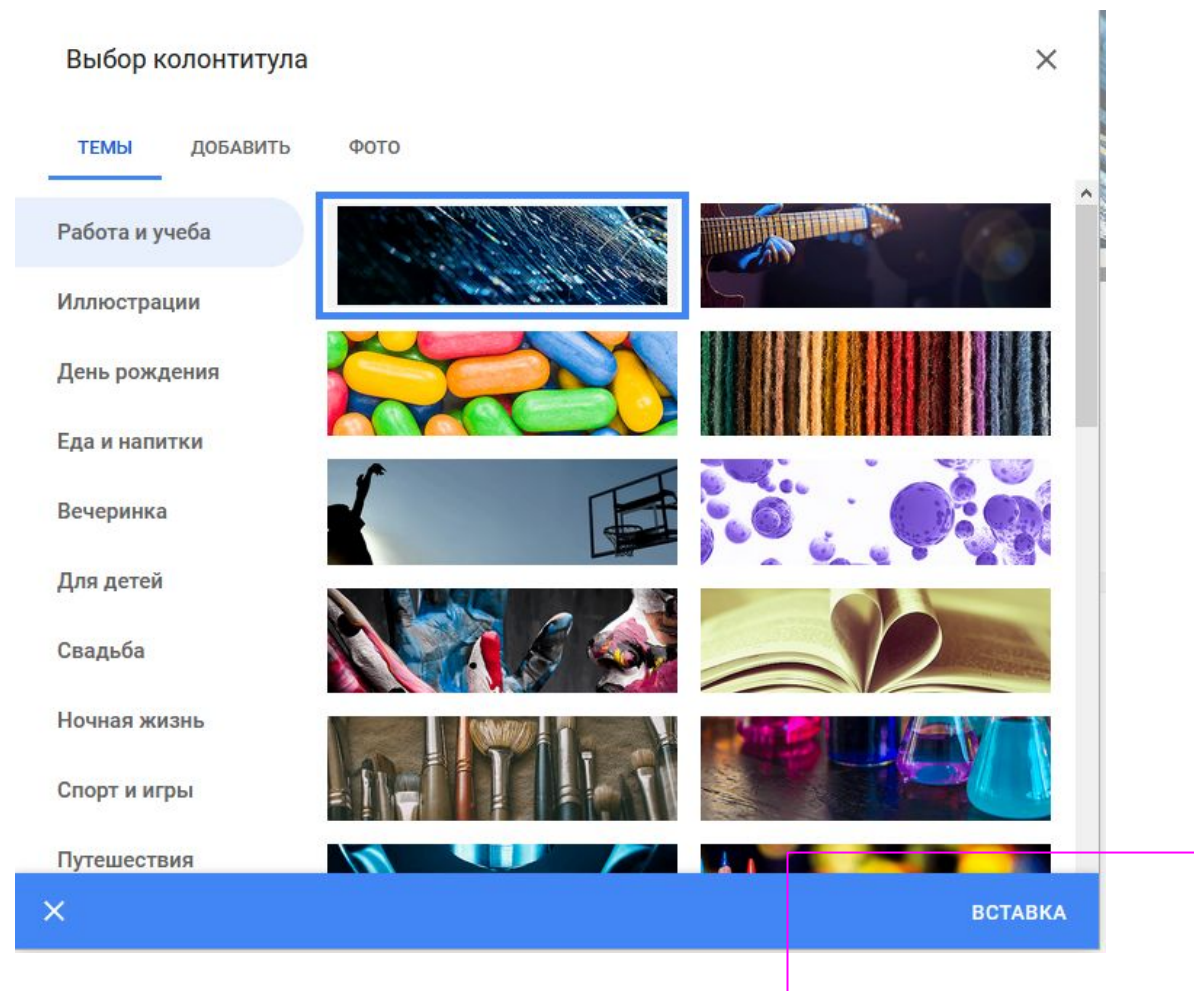
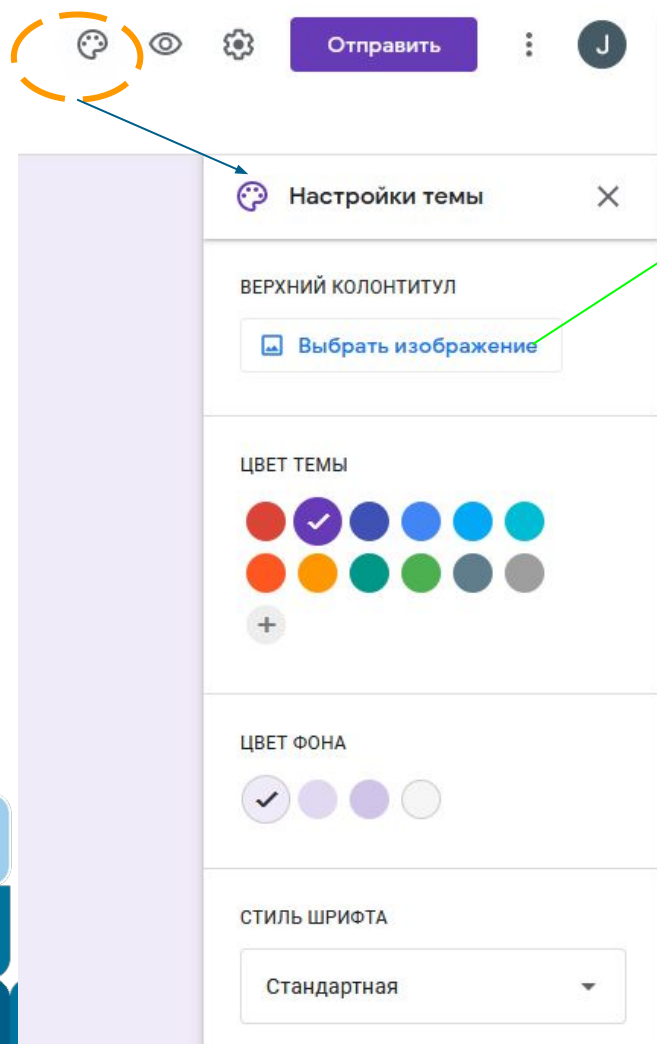
Развернутый ответ

☒ Ответы (0 баллов) ☐ Обязательный вопрос

Текст (абзац)




Шаг 5: Настройки



Шаг 5: Настройки

Вопросы Ответы Всего: 0




Пробный тест

Это пробный тест для преподавателей.
На каждый вопрос дается 30 секунд, следовательно вам необходимо ответить на 10 вопросов в течение 5 минут. Это не быстро, так как вопросы легкие, вам необходимо успеть.
За каждый правильный ответ выставляется 1 балл, за каждый неправильный ответ минус 0.5 баллов.
Удачи!

Вопрос 1 *

☐ Вариант 1

☐ Вариант 2



Шаг 5: Настройки

Настройки

Всего: 0

Общие Презентация Тесты

☐ Собирать адреса электронной почты

☐ Отправлять респондентам копии их ответов ?

Требуется вход в аккаунт:

☐ Отправлять форму не более одного раза

Респонденты могут:

☐ Изменять ответы после отправки формы

☐ Посмотреть другие ответы и сводные диаграммы

Максимальный размер всех загружаемых файлов:

1 ГБ

Сбор ответов через эту форму прекратится, как только общий размер загруженных файлов достигнет заданного лимита. [Подробнее...](#)

Отмена Сохранить

Настройки

Общие Презентация Тесты

☐ Показывать ход выполнения

☐ Перемешать вопросы

☐ Показывать ссылку для повторного заполнения формы

Текст подтверждения:

Ваш ответ принят. Спасибо!


Текст подтверждения:

Супер! Вы сдали тест! Поздравляю!


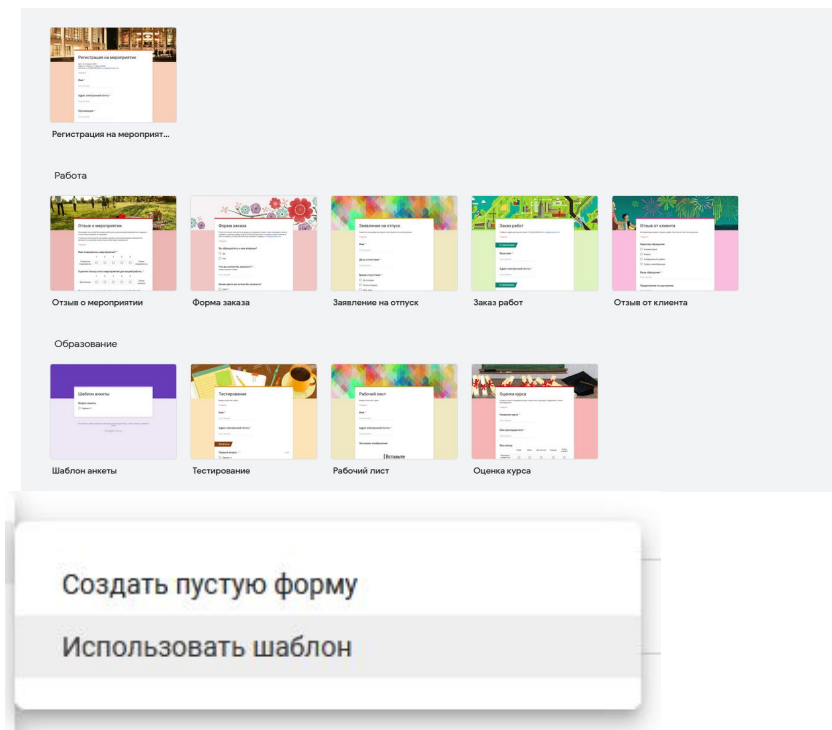
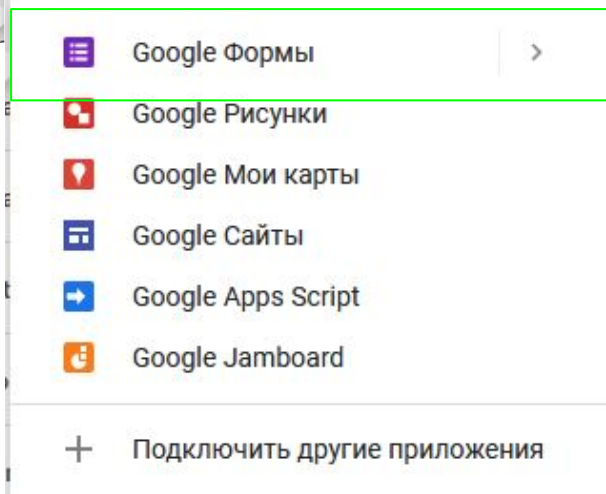
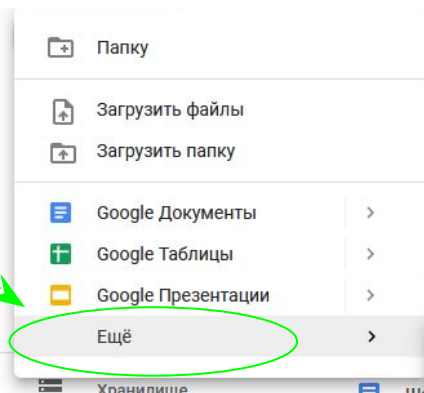
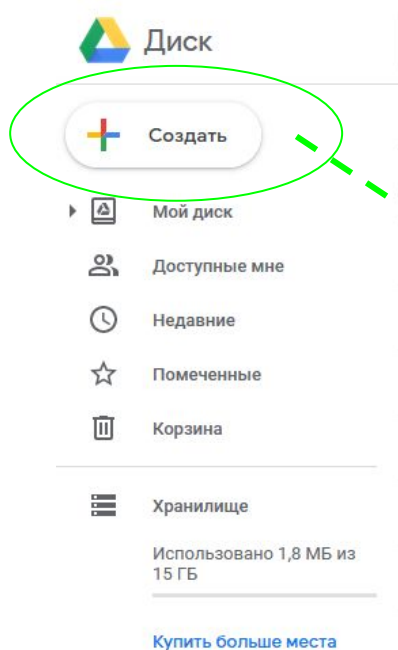
Отмена Сохранить

Шаг 5: Сдаем тест

<https://forms.gle/Z4Md6zzMQcGMX3ZAA>



Шаг 1- Ver 2. - Создать Google Form



Bonus: <https://jeopardylabs.com/>



Create a Jeopardy Game

It's free, fast, and easy. No registration required!

Find a Jeopardy Game

JeopardyLabs has **2 million** of them — and counting.

[Build](#) [Browse](#) [About](#) [Login / Join](#)

Water Cycle	Clouds	Weather Vocabulary	Stormy Weather	Tornado Safety and Trivia
100	100	100	100	100
200	200	200	200	200
300	300	300	300	300
400	400	400	400	400
500	500	500	500	500

"JeopardyLabs is the simplest way to build Jeopardy-like games online."

— You (after using JeopardyLabs)

Examples: [Weather](#), [World Capitals](#), [Geometry](#)

And if you like JeopardyLabs, try my other projects: [Test Maker](#), [Crossword Puzzle Maker](#), [Bingo Cards](#), [Word Search Maker](#)

JeopardyLabs allows you to create a customized jeopardy template without PowerPoint. The games you make can be played online from anywhere in the world. Building your own jeopardy template easy. Just use our simple editor to get your game up and running.



@school.cabar

